

Ghid de Utilizare a sistemului

SIM.Deseuri.Ulei.Public

pentru inregistrarea cererilor privind raportarea deeurilor
provenite din uleiuri

Cuprins

Cuprins	2
Introducere.....	3
Autentificare.....	3
Prima pagina.....	5
Formularul electronic al chestionarului	6
Lista formularelor	7
Modalitatea de completare a datelor.....	8
Aspecte generale.....	8
Aspecte particulare	16
Stari chestionar	21


Introducere

Secțiunea introductivă a prezentului document organizează informații generice relevante pentru gestionarea corespunzătoare a documentului, a tipurilor de modificări apărute și a extensiilor acestuia în corelație cu publicările obligațiilor de raportare pentru operatorii economici pe site-ul ANPM.

Autentificare

Utilizatorul accesează link-ul portalului extern la adresa <http://raportare.anpm.ro>; în această pagină, pașii pentru introducerea userului și parolei sunt prezentați în capturile de mai jos (de urmărit cadranul roșu din prima imagine unde este poziționat butonul pentru autentificare):





Operatorul economic completeaza numele utilizatorului si parola (primita pe mail dupa completarea formularului online de solicitare acces “eForm”) si acceseaza [Log On](#)




Important! Mecanismul de securitate si confidentialitate implementat in sistemul S.I.M. obliga solicitantul sa modifice parola primita prin email in urma autorizarii accesului, fiind astfel realizat un pas practic de asigurare a

confidentialitatii datelor de inregistrare; pasul este prezentat in captura de mai jos.

Important! Parola modificata nu se mai poate schimba decat printr-o solicitare adresata grupului de suport la adresa de email: suportsim@anpm.ro

Utilizatorul completeaza vechea parola, primita prin email, (in campul „Old Password”), completeaza noua parola aleasa (in campul „New Password”) si reintroduce noua parola in campul „Confirm Password”. Utilizatorul acceseaza butonul **Change**. In cazul in care nu se doreste modificarea parolei, se acceseaza butonul **Cancel**.



The screenshot shows a web interface for changing a password. On the left is a graphic of a green plant growing from a globe with a recycling symbol. On the right, the ANPM logo is at the top. Below it, the text "Change Password" is followed by three input fields: "Old Password *", "New Password *", and "Confirm Password *". At the bottom right of the form are two buttons: "Change" and "Cancel". At the very bottom of the page, there is a copyright notice "Copyright © SAP AG. All Rights Reserved." and the SAP logo.

Prima pagina

Daca utilizatorul a reusit autentificarea in aplicatie, acesta are posibilitatea de vizualizare a datelor proprii (Detalii operator economic, Detalii punct de lucru) si a listei chestionarelor alocate spre completare.

SIM / Ulei / Colectare - sesiune 2012

[Detalii operator](#) [Lista chestionare](#)

Detalii operator economic

Denumire SC RENANT SRL
CUI 19881124
Nr Reg Com J20/2007/1988
Tara -
Judet Bucuresti
Localitate Bucuresti - Sectorul 1
Adresa Lugojului

Detalii punct de lucru

Denumire SC RENANT BOTOȘANI SRL
Judet Botoșani
Localitate Botoșani
Adresa Calea Nationala

Formularul electronic al chestionarului

În vederea raportării electronice a deșeurilor provenite din uleiuri, operatorii economici trebuie să completeze un formular electronic. Lista formularelor și modalitatea de completare vor fi detaliate în capitolele următoare.

Vizualizarea chestionarului electronic va fi posibilă doar după autentificarea utilizatorului în cadrul aplicației.

Pentru a adăuga completă datele în cadrul unui chestionar alocat, utilizatorul va trebui să apese butonul [Editare](#) (din cadrul secțiunii **Lista chestionare**) ce va deschide formularul electronic și va oferi posibilitatea completării informațiilor.

SIM / Ulei / Colectare - sesiune 2012 SC RENANT SRL | Iesire

[Detalii operator](#) [Lista chestionare](#)

Lista chestionare

Tip Chestionar	Status	Data ultimei observatii	Observatiile Agentiei de Mediu	Operatii
Producatori Interni	Draft	-	-	Editare
Generatori uleiuri, numai service-urile si PFA	Draft	-	-	Editare
Valorificari prin alte modalitati	Draft	-	-	Editare

In cadrul acestei sectiuni utilizatorul poate vizualiza lista chestionarelor ce au fost atribuite spre completare si statusul acestora. Aici este posibila vizualizarea datelor trimise la ANPM si completarea datelor pentru raportare.

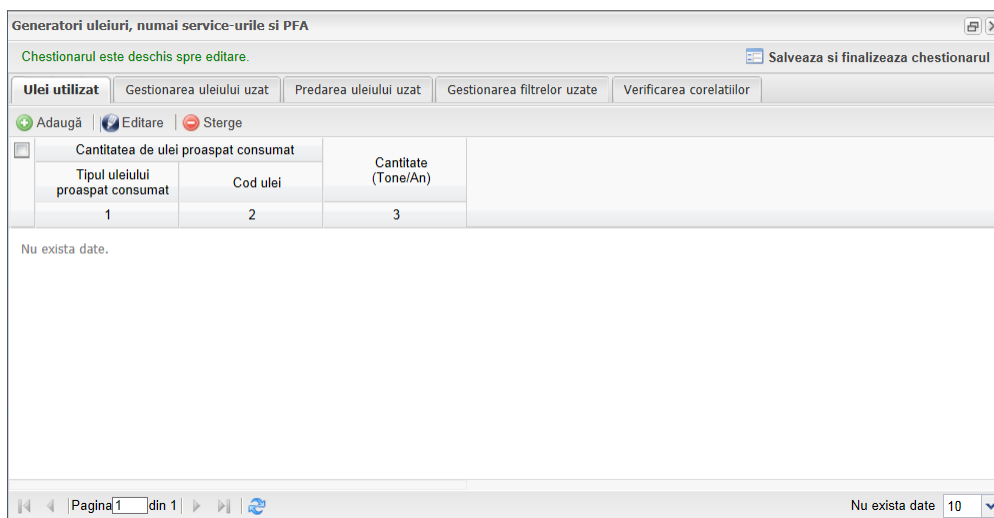
Lista formularelor

Chestionar	Descriere
1.1 Producatori Interni	Chestionarul se va completa de catre operatorii economici producatori intern de uleiuri proaspete.
1.2 Importatori intra-extra comunitari	Chestionarul se va completa de catre operatorii economic importatori de uleiuri proaspete provenite din spatiul extracomunitar sau intracomunitar.
1.3 Importatori Intracomunitari	Chestionarul se va completa de catre operatorii economici importatori de uleiuri proaspete provenite din spatiul intracomunitar.
1.4 Importatori extracomunitari	Chestionarul se va completa de catre operatorii economici importatori de uleiuri proaspete provenite din spatiul extracomunitar.
2.1 Generatori uleiuri exclusiv service-urile si PFA	Chestionarul se va completa de catre operatorii economici generatori de uleiuri uzate exclusiv service-urile si persoanele fizice autorizate sa faca schimbul de ulei.
2.2 Generatori uleiuri, numai service-urile si PFA	Chestionarul se va completa de catre service-uri si persoane fizice autorizate sa faca schimb de ulei.
3.1 Operatori autorizati colectare	Chestionarul se va completa de catre operatorii economici autorizati sa realizeze numai activitati de colectare a uleiurilor uzate.
3.2 Statii distributie care au colectat	Chestionarul se va completa de catre statiile de distributie a produselor petroliere care au colectat uleiuri uzate.
4.1 Valorificari prin regenerare	Chestionarul se va completa de catre operatorii economici valorificatori prin regenerare de uleiuri.
4.2 Valorificari prin co-incinerare	Chestionarul se va completa de catre operatorii economici valorificatori prin co-incinerare.
4.3 Valorificari prin alte modalitati	Chestionarul se va completa de catre operatorii economici valorificatori prin alte modalitati decat prin regenerare sau co-incinerare.
4.4 Valorificari prin combustia CT	Chestionarul se va completa de catre operatorii

	economici valorificatori prin combustie de uleiuri uzate in centrale termice.
5 Eliminatori uleiuri	Chestionarul se va completa de catre operatorii economici care elimina uleurile prin incinerare.

Important! Daca chestionarele alocate nu corespund activitatii dvs, va rugam efectuati sesizari la adresa de e-mail suportsim@anpm.ro

Daca utilizatorul va apesa butonul **Editare**, aplicatia va afisa formularul ce va permite introducerea datelor:



Generatori uleiuri, numai service-urile si PFA

Chestionarul este deschis spre editare. Salveaza si finalizeaza chestionarul

Ulei utilizat | Gestionarea uleiului uzat | Predarea uleiului uzat | Gestionarea filtrelor uzate | Verificarea corelatiilor

+ Adauga | Editare | - Sterge

Cantitatea de ulei proaspat consumat		Cantitate (Tone/An)
Tipul uleiului proaspat consumat	Cod ulei	
1	2	3
Nu exista date.		

Pagina 1 din 1

Nu exista date 10







Modalitatea de completare a datelor

Aspecte generale

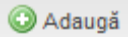
In vederea raportarii electronice a deseurilor provenite din uleiuri, vor trebui completate formulare electronice ce sunt structurate pe mai multe sectiuni ce vor fi detaliate in capitolele urmatoare.

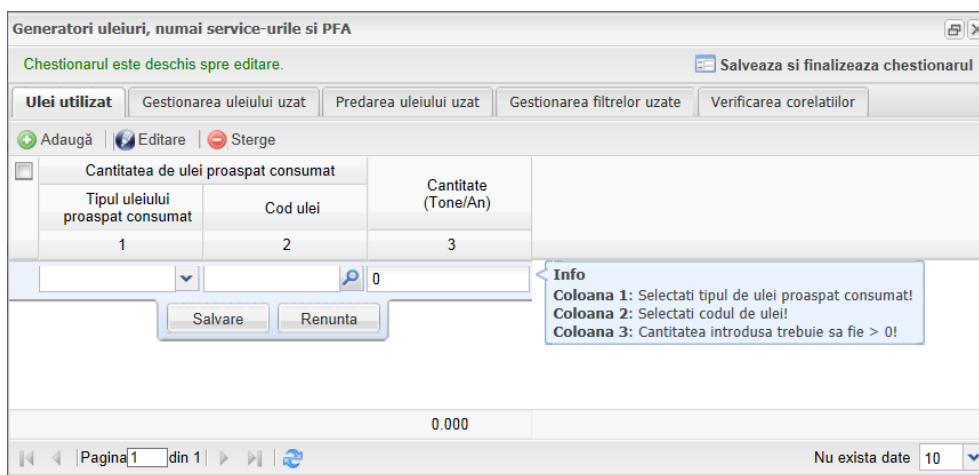
In cadrul acestei sectiuni sunt explicate butoanele de actiune si modalitatea de completare a datelor in cadrul chestionarelor.

Orice fereastră a unui chestionar contine urmatoarele elemente:

- zona de titlu (ex. in figura de mai sus: „Generatori uleiuri, numai service-urile si PFA”) in care este specificat titlul chestionarului. In dreptul acestui titlu, atunci cand chestionarul este in mod vizualizare va aparea un mesaj corespunzator;
- Tab-uri chestionar (ex. in figura de mai sus: „Ulei utilizat”, „Gestionarea uleiului uzat”, „Predarea uleiului uzat,” „Gestionarea filtrelor uzate” si „Verificarea corelatiilor”) efectuati click pe numele unui tab pentru a-i vizualiza continutul si pentru a completa date;
- Butonul  **Adaugă** este utilizat pentru adaugarea/ crearea unui nou rand de date in tabul selectat. Aplicatia ofera asistenta la completare afisand in partea dreapta regulile de validare; pe masura ce este indeplinita o regula ea dispare din lista. Cand toate regulile au fost indeplinite butonul Salvare devine accesabil el facand transferul in baza de date a informatiilor editate;
- Butonul  **Editare** este utilizat pentru modificarea datelor salvate in cadrul unui rand. Utilizatorul va trebui sa selecteze randul a caror date se doresc a fi modificate. Butonul Editare devine activ doar daca este selectat un singur rand de informatii completate. Aplicatia nu permite editarea simultana a mai multor randuri;
- Butonul  **Sterge** este utilizat pentru stergerea randurilor completate cu informatii. Utilizatorul va trebui sa selecteze randul pe care doreste sa-l stearga si va apasa apoi butonul Sterge. Stergerea informatiilor completate in formular are loc in cascada. Mai precis daca utilizatorul sterge un tip ulei utilizat din primul tab se vor sterge automat si informatiile despre acel cod de ulei completate in taburile urmatoare (al doilea, al treilea, al patrulea etc.)
- Butonul  **Salvare** este utilizat pentru salvarea informatiilor completate in cadrul unui rand. Acest buton nu este activ pana in momentul indeplinirii tuturor regulilor de completare, afisate in dreptul fiecarui rand in momentul editarii;
- Butonul  **Renunta** este utilizat pentru a anularea completarii/ editarii informatiilor in cadrul unui rand;
- Butonul  **Salveaza si finalizeaza chestionarul**, odata apasat, va trimite datele completate catre ANPM;
- Butonul  pozitionat in partea dreapta sus si are rolul de a inchide formularul aferent chestionarului;

- Butoanele  si  modifica dimensiunile ferestrelor.

Completarea datelor in cadrul unui tab se face prin accesarea butonului  **Adaugă** ce va duce la aparitia unei noi linii, in cadrul careia se vor completa date:



Cantitatea de ulei proaspat consumat			Cantitate (Tone/An)
Tipul uleiului proaspat consumat	Cod ulei		
1	2	3	
		0	

Salvare Renunta

Info
Coloana 1: Selectati tipul de ulei proaspat consumat!
Coloana 2: Selectati codul de ulei!
Coloana 3: Cantitatea introdusa trebuie sa fie > 0!

0.000

Pagina 1 din 1 Nu exista date 10

Odata cu aparitia liniei, aplicatia ofera si asistenta la completarea datelor prin afisarea restrictiilor ce vor trebui respectate; doar dupa respectarea acestora, aplicatia va face accesibil butonul **Salvare**. Regulile de completare a datelor ce au fost indeplinite nu vor mai fi afisate. Mai precis, cand aplicatia nu va mai afisa nici un mesaj in **Info**, butonul **Salveaza** va putea fi accesat.

Campul **Tipul uleiului** se va completa cu ajutorul unei liste, de unde utilizatorul va putea alege, prin click, una din optiunile: Mineral, Sintetic sau Semisintetic.

Generatori uleiuri, numai service-urile si PFA

Ulei utilizat | Gestionarea uleiului uzat | Gestionarea filtrelor uzate | Verificare corelatii

Adauga | Sterge

Cantitatea de ulei proaspat consumat	Cantitate (Tone/An)
Tipul uleiului proaspat consumat	Cod ulei
1	2
Mineral	0.000
Semisintetic	
Sintetic	


Info
Coloana 1: Selectati tipul de ulei proaspat consumat!
Coloana 2: Selectati codul de ulei!
Coloana 3: Cantitatea introdusa trebuie sa fie > 0!

0

Pagina 1 din 1

Actiuni

Salveaza | Salveaza si Finalizeaza | Inchide

Campul **Cod ulei** (sau Cod HG 856/2002) se va completa cu ajutorul nomenclatorului de coduri de ulei, accesibil prin click pe butonul  si apoi se vor urma pasii 1 (selecteaza codul) si 2 (acceseaza butonul **Selecteaza**).

Generatori uleiuri, numai service-urile si PFA

Ulei utilizat | Gestionarea uleiului uzat | Gestionarea filtrelor uzate | Verificare corelatii

Adauga | Sterge

Cantitatea de ulei proaspat consumat	Cantitate (Tone/An)
Tipul uleiului proaspat consumat	Cod ulei
1	2
Semisintetic	

pas 1

pas 2

Selecteaza

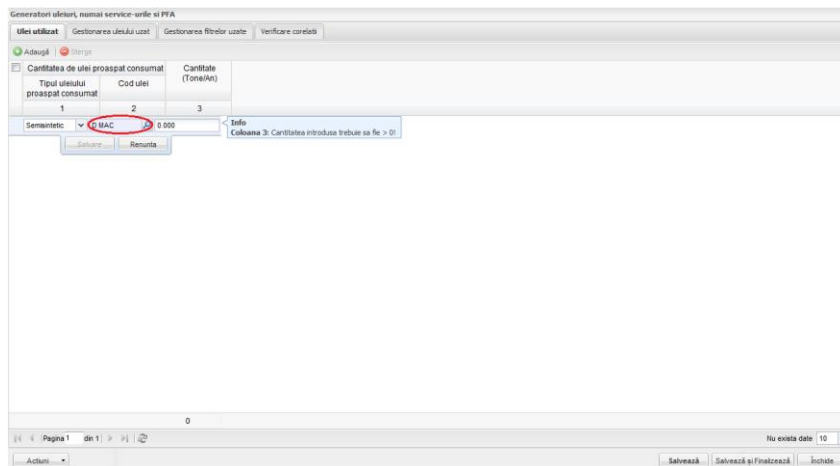
1 - 25 din 49

Pagina 1 din 1

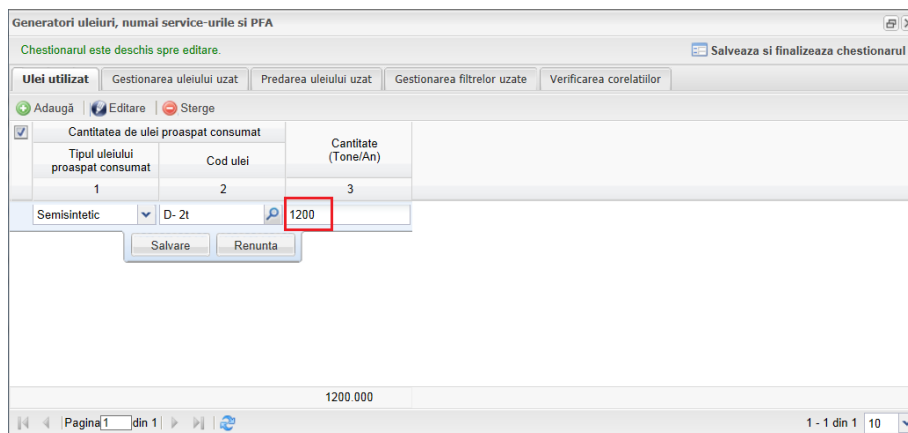
Actiuni

Salveaza | Salveaza si Finalizeaza | Inchide

Aplicatia va afisa codul de ulei selectat in formular:



Campurile de tip **Cantitate** se vor completa cu ajutorul tastaturii.



Campurile de tip **read-only** (a caror date nu pot fi editate) sunt marcate in aplicatie cu galben iar langa denumirea coloanei aplicatia afiseaza si formula de calcul. Avem ca exemplu campul **Stoc sfarsit sesiune** in cadrul caruia apare rezultatul urmatoarei formule: valoare coloana 3 + valoare coloana 4 – valoare coloana 5).

Generatori uleiuri, numai service-urile si PFA

Chestionarul este deschis spre editare. Salveaza si finalizeaza chestionarul


Ulei utilizat | Gestionarea uleiului uzat | Predarea uleiului uzat | **Gestionarea filtrelor uzate** | Verificarea corelatiilor

Adauga Editare Sterge

Cod filtru	Stoc inceput sesiune (Tone/An)	Cant. de filtre ulei uzate generata (Tone/An)	Cantitatea predata (Tone/An)	Stoc sfarsit sesiune (Tone/An) 3 + 4 - 5	CUI operator economic	Act prec
1	2	3	4	5	6	7
16 01 07*	33.000	0.000	0.000	33.000		
Total: 33.000 0.000 0.000 33.000						

Pagina 1 din 1 1 - 1 din 1 10

Daca rezultatul corelatiei este o cifra negativa, aplicatia afiseaza un mesaj de informare si nu face disponibila salvarea pana la corectarea valorilor.

Campul **CUI operator economic** se completeaza cu ajutorul nomenclatorului accesibil cu ajutorul butonului  (pasul 1 alege linia aferenta operatorului, pasul 2 apasa butonul Selecteaza).

Generatori uleiuri, numai service-urile si PFA

Ulei utilizat | **Gestionarea uleiului uzat** | Gestionarea filtrelor uzate | Verificare corelatii

Adauga Sterge

Cod ulei	Cod HG 856/2002	Operatori economici	de ulei uzate	Cantitatea	Stoc sfarsit	CUI operator	Act preda	Cantitate val	Cantitate val	Cantitate val	Cantitate val
1	2										
C	13 01 01*										

Operatori economici

CUI	Denumire	Judet	Localitate
19081121	SC REIMAT SRL	Bucuresti	Bucuresti - Sectorul 1
210463	SC REFORMATEX IMPORT EXPOR...	Cluj	Cluj-Napoca
22318081	SC RoREC SRL	Bucuresti	Bucuresti - Sectorul 2
23456011	SC Fier Vechi SRL	Vaslui	Suletea
RO1234568	SC Operator 5	Vaslui	Bârlad

1 - 18 din 18

Selectează Închide

Total: 0 0 0 0 0 0 0 0 0 0 0 0

Pagina 1 din 1 1 - 18 din 18 Nu exista date 10

Actiuni Salveaza Salveaza si Finalizeaza Închide

Dupa selectarea operatorului economic, aplicatia va afisa in formular CUI-ul aferent.

Generatori uleiuri, numai service-urile si PFA

Ulei utilizat **Gestionarea uleiului uzat** Gestionarea filtrelor uzate Verificare corelatii

Adauga Sterge

Cod ulei	Cod HG 856/2002	Stoc inceput sesiune (Tone/An)	Cant. de ulei uzate generata (Tone/An)	Canitateea predata (Tone/An)	Stoc sfarsit sesiune (Tone/An) 3 + 4 - 5	CUI operator economic	Act predare	Canitate val. regenerare (Tone/An)	Canitate val. co-incinerare (Tone/An)	Canitate val. prin alt tip (Tone/An)	Canitate val. prin combustie (Tone/An)
1	2	3	4	5	6	7	8	9	10	11	12
C	13 01 01*	10	50	40	20.000	22318081		0.000	0.000	0.000	0.000

Info
 Coloana 8: Completati actul de predare!
 Coloana 9: Canitateea introdusa trebuie sa fie > 0!
 Coloana 10: Canitateea introdusa trebuie sa fie > 0!
 Coloana 11: Canitateea introdusa trebuie sa fie > 0!
 Coloana 12: Canitateea introdusa trebuie sa fie > 0!
 Coloana 13: Canitateea introdusa trebuie sa fie > 0!

Salvare Renunta

Total: 0 0 0 0 0 0 0 0 0 0 0 0

Pagina 1 din 1 Nu exista date 10

Actiuni Salvare Salvare si Finalizeaza Inchide

Campul **de tip text** (ex: **Act predare, Observatii**) se poate completa cu un numar maxim de 50 de caractere.

Daca datele introduse respecta toate regulile impuse de aplicatie (vizibile in cadrul fereastrei **Info**), se va afisa ca fiind disponibil pentru accesare butonul **Salvare**.

Generatori uleiuri, numai service-urile si PFA

Ulei utilizat **Gestionarea uleiului uzat** Gestionarea filtrelor uzate Verificare corelatii

Adauga Sterge

Cod ulei	Cod HG 856/2002	Stoc inceput sesiune (Tone/An)	Cant. de ulei uzate generata (Tone/An)	Canitateea predata (Tone/An)	Stoc sfarsit sesiune (Tone/An) 3 + 4 - 5	CUI operator economic	Act predare	Canitate val. regenerare (Tone/An)	Canitate val. co-incinerare (Tone/An)	Canitate val. prin alt tip (Tone/An)	Canitate val. prin combustie (Tone/An)
1	2	3	4	5	6	7	8	9	10	11	12
C	13 01 01*	10	50	40	20.000	22318081	act	1	2	3	4

Salvare Renunta

Total: 0 0 0 0 0 0 0 0 0 0 0 0

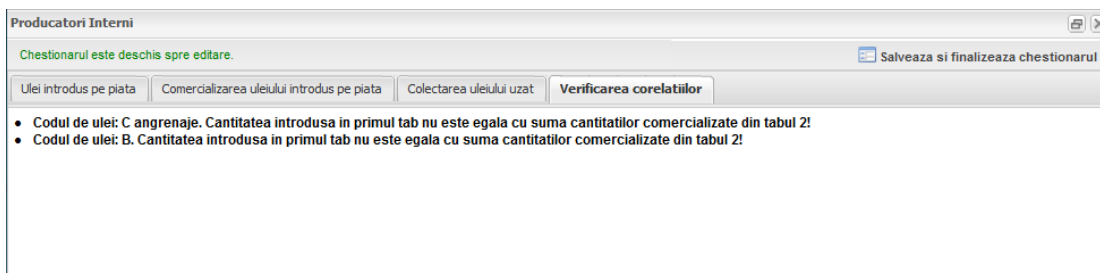
Pagina 1 din 1 Nu exista date 10

Actiuni Salvare Salvare si Finalizeaza Inchide

Verificarea corelatiilor

In cadrul acestei sectiuni aplicatia afiseaza rezultatul indeplinirii corelatiilor:

- daca corelatiile nu au fost indeplinite, utilizatorul va fi instiinatat prin afisarea unui mesaj informativ ce va ajuta utilizatorul sa identifice rapid locatia informatiilor ce nu corespund;
- daca corelatiile au fost indeplinite in totalitate, aplicatia va considera chestionarul valid si va putea trece din starea Draft in starea Finalizat.



The screenshot shows a web application window titled "Producatori Interni". At the top, a green status bar indicates "Chestionarul este deschis spre editare." and a button labeled "Salveaza si finalizeaza chestionarul". Below this is a tabbed interface with four tabs: "Ulei introdus pe piata", "Comercializarea uleiului introdus pe piata", "Colectarea uleiului uzat", and "Verificarea corelatiilor". The "Verificarea corelatiilor" tab is currently selected and displays two bullet points:

- Codul de ulei: C angrenaje. Cantitatea introdusa in primul tab nu este egala cu suma cantitatilor comercializate din tabul 2!
- Codul de ulei: B. Cantitatea introdusa in primul tab nu este egala cu suma cantitatilor comercializate din tabul 2!

Aspecte particulare

1.1 Producatori Interni

Chestionarul se va completa de catre operatorii economici producatori intern de uleiuri proaspete.

La deschiderea chestionarului, aplicatia va afisa formularul in cadrul caruia utilizatorul va completa datele. Modalitatea de completare a campurile este descrisa in cadrul capitolului [Aspecte generale privind completarea formularelor](#).

Acest formular este structurat in trei sectiuni:

- Ulei introdus pe piata
- Comercializarea uleiului introdus pe piata
- Colectarea uleiului uzat
- Verificare corelatiilor

Verificarea corelatiilor

In cadrul acestei sectiuni aplicatia afiseaza rezultatul indeplinirii corelatiilor:

- daca corelatiile nu au fost indeplinite, utilizatorul va fi instiinat prin afisarea unui mesaj informativ ce va ajuta utilizatorul sa identifice rapid locatia informatiilor ce nu corespund;
- daca corelatiile au fost indeplinite in totalitate, aplicatia va considera chestionarul valid si va putea trece din starea Draft in starea Finalizat.

1.2 Importatori intra-extra comunitari

Chestionarul se va completa de catre operatorii economic importatori de uleiuri proaspete provenite din spatiul extracomunitar sau intracomunitar.

La deschiderea chestionarului, aplicatia va afisa formularul in cadrul caruia utilizatorul va completa datele. Modalitatea de completare a campurile este descrisa in cadrul capitolului [Aspecte generale privind completarea formularelor](#).

Acest chestionar este structurat in trei sectiuni:

- Ulei introdus pe piata
- Comercializarea uleiului introdus pe piata
- Colectarea uleiului uzat
- Verificarea corelatiilor

1.3 Importatori Intracomunitari

Chestionarul se va completa de catre operatorii economici importatori de uleiuri proaspete provenite din spatiul intracomunitar.

La deschiderea chestionarului, aplicatia va afisa formularul in cadrul caruia utilizatorul va completa datele. Modalitatea de completare a campurile este descrisa in cadrul capitolului [Aspecte generale privind completarea formularelor](#).

Acest chestionar are o singura sectiune:

- Uleiuri introduse pe piata

1.4 Importatori extracomunitari

Chestionarul se va completa de catre operatorii economici importatori de uleiuri proaspete provenite din spatiul extracomunitar.

La deschiderea chestionarului, aplicatia va afisa formularul in cadrul caruia utilizatorul va completa datele. Modalitatea de completare a campurile este descrisa in cadrul capitolului [Aspecte generale privind completarea formularelor](#).

Acest chestionar are o singura sectiune:

- Uleiuri introduse pe piata

2.1 Generatori uleiuri exclusiv service-urile si PFA

Chestionarul se va completa de catre operatorii economici generatori de uleiuri uzate exclusiv service-urile si persoanele fizice autorizate sa faca schimbul de ulei.

La deschiderea chestionarului, aplicatia va afisa formularul in cadrul caruia utilizatorul va completa datele. Modalitatea de completare a campurile este descrisa in cadrul capitolului [Aspecte generale privind completarea formularelor](#).

Acest chestionar are patru sectiuni:

- Ulei uzat
- Gestionarea uleiului uzat
- Predarea uleiului uzat

- Verificarea corelatiilor

2.2 Generatori uleiuri, numai service-urile si PFA

Chestionarul se va completa de catre service-uri si persoane fizice autorizate sa faca schimb de ulei.

La deschiderea chestionarului, aplicatia va afisa formularul in cadrul caruia utilizatorul va completa datele. Modalitatea de completare a campurile este descrisa in cadrul capitolului [Aspecte generale privind completarea formularelor](#).

Acest chestionar are patru sectiuni:

- Ulei uzat
- Gestionarea uleiului uzat
- Predarea uleiului uzat
- Verificarea corelatiilor

3.1 Operatori autorizati colectare

Chestionarul se va completa de catre operatorii economici autorizati sa realizeze numai activitati de colectare a uleiurilor uzate.

La deschiderea chestionarului, aplicatia va afisa formularul in cadrul caruia utilizatorul va completa datele. Modalitatea de completare a campurile este descrisa in cadrul capitolului [Aspecte generale privind completarea formularelor](#).

Acest chestionar are trei sectiuni:

- Ulei uzat
- Predarea uleiului uzat
- Verificarea corelatiilor

3.2 Statii distributie care au colectat

Chestionarul se va completa de catre statiile de distributie a produselor petroliere care au colectat uleiuri uzate.

La deschiderea chestionarului, aplicatia va afisa formularul in cadrul caruia utilizatorul va completa datele. Modalitatea de completare a campurilor este descrisa in cadrul capitolului [Aspecte generale privind completarea formularelor](#).

Acest chestionar are trei sectiuni:

- Ulei uzat
- Predarea uleiului uzat
- Verificarea corelatiilor

4.1 Valorificari prin regenerare

Chestionarul se va completa de catre operatorii economici valorificatori prin regenerare de uleiuri.

La deschiderea chestionarului, aplicatia va afisa formularul in cadrul caruia utilizatorul va completa datele. Modalitatea de completare a campurilor este descrisa in cadrul capitolului [Aspecte generale privind completarea formularelor](#).

Acest chestionar are o sectiune:

- Valorificare prin regenerare

4.2 Valorificari prin co-incinerare

Chestionarul se va completa de catre operatorii economici valorificatori prin co-incinerare.

La deschiderea chestionarului, aplicatia va afisa formularul in cadrul caruia utilizatorul va completa datele. Modalitatea de completare a campurilor este descrisa in cadrul capitolului [Aspecte generale privind completarea formularelor](#).

Acest chestionar are o sectiune:

- Valorificari prin co-incinerare

4.3 Valorificari prin alte modalitati

Chestionarul se va completa de catre operatorii economici valorificatori prin alte modalitati decat prin regenerare sau co-incinerare.

La deschiderea chestionarului, aplicatia va afisa formularul in cadrul caruia utilizatorul va completa datele. Modalitatea de completare a campurile este descrisa in cadrul capitolului [Aspecte generale privind completarea formularelor](#).

Acest chestionar are o sectiune:

- Valorificari prin alte modalitati

4.4 Valorificari prin combustia CT

Chestionarul se va completa de catre operatorii economici valorificatori prin combustie de uleiuri uzate in centrale termice.

La deschiderea chestionarului, aplicatia va afisa formularul in cadrul caruia utilizatorul va completa datele. Modalitatea de completare a campurile este descrisa in cadrul capitolului [Aspecte generale privind completarea formularelor](#).

Acest chestionar are o sectiune:

- Valorificari prin combustia centralelor termice

5 Eliminatori uleiuri

Chestionarul se va completa de catre operatorii economici care elimina uleurile prin incinerare.

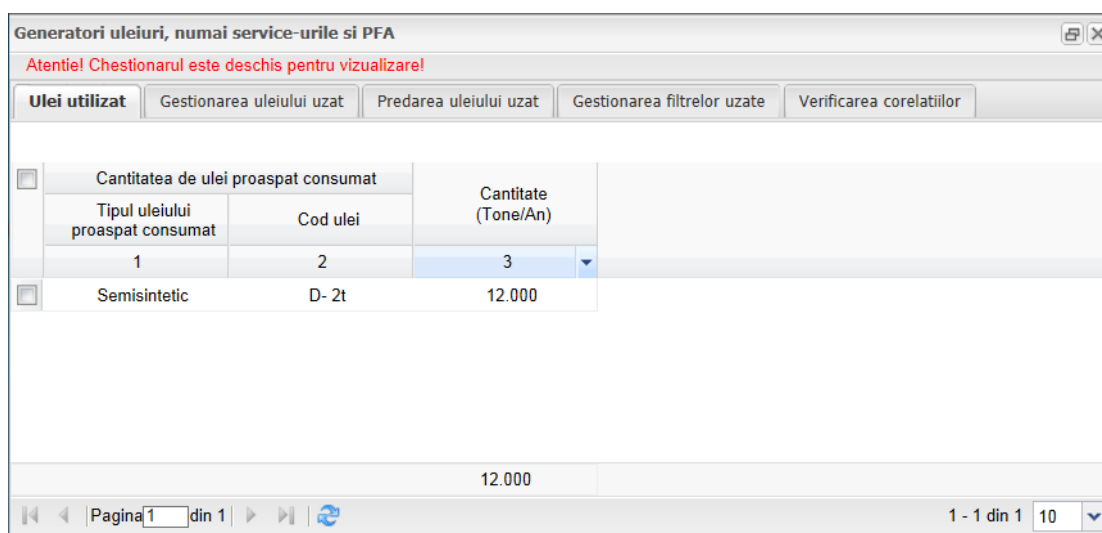
La deschiderea chestionarului, aplicatia va afisa formularul in cadrul caruia utilizatorul va completa datele. Modalitatea de completare a campurile este descrisa in cadrul capitolului [Aspecte generale privind completarea formularelor](#).

Acest chestionar are o sectiune:

- Eliminatori prin incinerare

Stari chestionar

În momentul în care utilizatorul considera datele completate ca fiind finale, se transmite chestionarul către ANPM accesând butonul **Salveaza si Finalizeaza**. În urma acestei operațiuni chestionarul își schimbă starea în Finalizat. Acest mod permite nu permite modificarea chestionarului.



Generatori uleiuri, numai service-urile si PFA

Atentie! Chestionarul este deschis pentru vizualizare!

Ulei utilizat | Gestionarea uleiului uzat | Predarea uleiului uzat | Gestionarea filtrelor uzate | Verificarea corelatiilor

Cantitatea de ulei proaspat consumat	Cantitate (Tone/An)	
Tipul uleiului proaspat consumat	Cod ulei	
1	2	3
Semisintetic	D- 2t	12.000

12.000

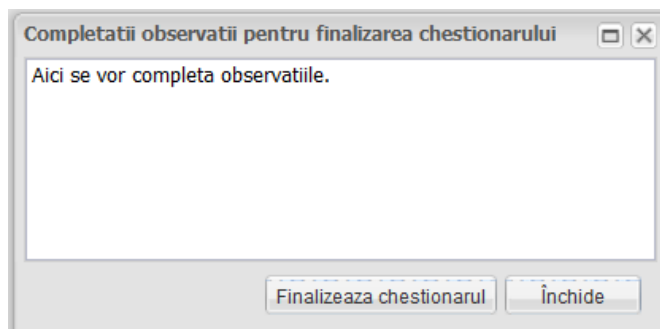
Pagina 1 din 1 | 1 - 1 din 1 10

Chestionarul completat cu informații poate trece în două stări:

- **Draft** - chestionarul ajunge în această stare prin accesarea butonului **Salvare**. Un chestionar cu statusul Draft poate fi editat și nu este transmis către ANPM;

Finalizat - chestionarul ajunge în această stare prin accesarea butonului **Salveaza si Finalizeaza**. În acest caz chestionarul nu va mai putea fi editat de către operatorul aplicației externe.

La trecerea în starea Finalizat, aplicația oferă posibilitatea utilizatorului de a transmite o listă de observații operatorului APM/ ANPM; astfel la apăsarea butonului **Salveaza si finalizeaza** aplicația afișează o fereastră ce permite introducerea observațiilor:



Datele din cadrul chestionarelor finalizate ajung spre verificare la operatorii ANPM. In cazul in care datele completate nu au fost corecte, operatorul ANPM va returna chestionarul insotit de o lista de observatii.

Detalii operator	Lista chestionare	
----------------------------------	-----------------------------------	--

Lista chestionare

Tip Chestionar	Status	Data ultimei observatii	Observatiile Agentiei de Mediu	Operatii
Producatori Interni	Draft	08.05.2013	t1	Editare
Importatori Intra-extra comunitari	Draft	08.05.2013	t2	Editare
Importatori Intracomunitari	Draft	08.05.2013	t3	Editare
Importatori extracomunitari	Draft	08.05.2013	t4	Editare
Generatori uleiuri exclusiv service-urile si PFA	Draft	15.05.2013	Aici vor aparea observatiile din partea ANPM	Editare

In acest moment operatorul economic va putea reedita datele din chestionar tinand cont de observatiile primite. Dupa modificarea datelor se acceseaza butonul **Salveaza si finalizeaza** pentru retransmiterea spre aprobare la ANPM.

Important! Eventualele probleme intampinate in operarea aplicatiei, va rugam le sesizati la adresa de e-mail suportsim@anpm.ro